

фирменный стиль

ФЕДЕРАЛЬНОГО ГОСУДАРСТВЕННОГО АВТОНОМНОГО
ОБРАЗОВАТЕЛЬНОГО УЧРЕЖДЕНИЯ ВЫСШЕГО ОБРАЗОВАНИЯ
«КРЫМСКИЙ ФЕДЕРАЛЬНЫЙ
УНИВЕРСИТЕТ ИМЕНИ В. И. ВЕРНАДСКОГО»





Содержание

ЭМБЛЕМА УНИВЕРСИТЕТА	
Эмблема	3
Эмблема: международная версия.....	4
Построение фирменного блока	5
Варианты цветового решения	6
Фирменная цветовая палитра.....	7
Корпоративный шрифт	8
Примеры неправильного использования	9
ИМИДЖЕВАЯ ПОЛИГРАФИЯ	
Визитные карточки.....	10
Фирменный конверт Е65	11
Фирменный конверт С5.....	12
Фирменный конверт С4.....	13
Фирменная папка.....	14
Корпоративный интегратор	15
Обложка брошюры	16
Сертификат	17
Грамота	18
Диплом	19
Благодарность	20
Почетная грамота	21
Удостоверение	22
Обложка сборника научной конференции	23
Стенд	24
Блокнот.....	25
Информационный стенд, таблички для помещений	26
Табличка для конверта, бейдж.....	27
Настольный календарь	28
Настенный календарь	29
Приглашение.....	30
Поздравительная открытка	31
Плакат.....	32
Рекламный ситилайт	33
Выставочное место	34
Наклейки	35
Оформление транспорта	36
СУВЕНИРНАЯ ПРОДУКЦИЯ	
Футболки, бейсболки	37
Пакеты, портфели	38
Кружки, значки	39
Медаль, брелок, магнит, флешка	40
Ручки	41
Флаг, флагшток	42
Флажок, вымпел.....	43
Зонт	44
Баннер для сайта	45
Шаблон презентации.....	46



Эмблема университета

Эмблема КФУ

Фирменный символ КФУ состоит из эмблемы и полного названия университета. Для текста названия используется шрифт **Optima Cyr (жирный)**.

Основной вариант — эмблема в центре расположенного по кругу полного названия университета. В продукции небольших размеров (визитки, бланки) название выносится отдельным блоком. В особых случаях (сувенирная продукция) может отдельно использоваться монограмма КФУ.

Необходимо помнить: во избежание искажения отображение знака возможно только с цифровых носителей, которые прилагаются к данному идентификационному пакету.

Основной вариант



Дополнительный вариант



КРЫМСКИЙ ФЕДЕРАЛЬНЫЙ
УНИВЕРСИТЕТ ИМЕНИ В.И. ВЕРНАДСКОГО

герб

полное имя университета

фирменный блок

Монограмма



СИНИЙ

R G B C M Y K
0; 108; 171 90; 45; 5; 15

Пленка Avery
Bright Blue 510



Эмблема университета

Эмблема: международная версия

Фирменный символ КФУ состоит из эмблемы и полного названия университета на английском языке. Для текста названия используется шрифт **Optima Cyr (жирный)**.

Основной вариант — эмблема в центре расположенного по кругу полного названия университета на английском языке. В продукции небольших размеров (визитки, бланки) название выносится отдельным блоком. В особых случаях (сувенирная продукция) может отдельно использоваться монограмма КФУ.

Монограмма КФУ в международной версии остается без изменений и применяется как графический образ.

Основной вариант



Дополнительный вариант



V. I. VERNADSKY
CRIMEAN FEDERAL UNIVERSITY

герб

полное имя университета

фирменный блок

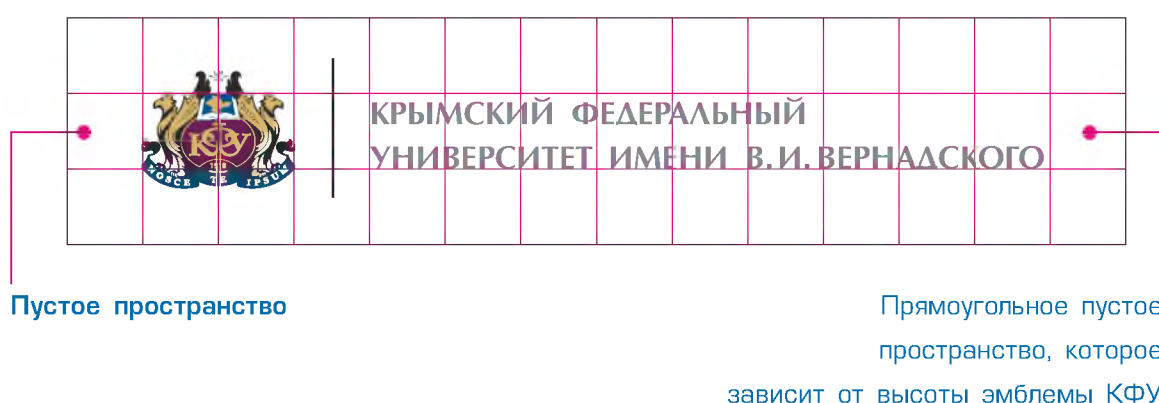
Монограмма





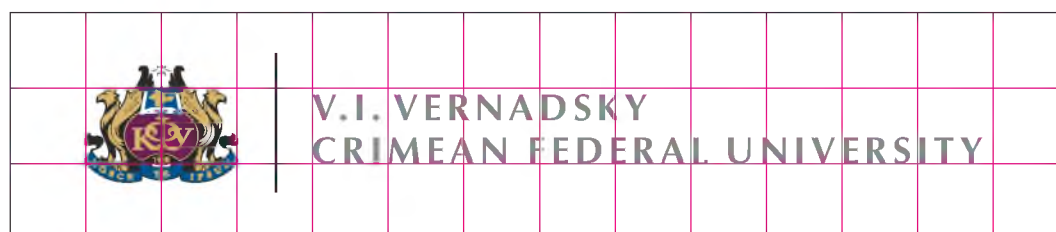
Эмблема университета

Построение фирменного блока



Пустое пространство

Прямоугольное пустое пространство, которое зависит от высоты эмблемы КФУ



Пустое пространство

Чтобы помочь в выполнении этого правила, мы создали рамку, основанную на высоте эмблемы КФУ.

Фирменный блок нужно располагать таким образом, чтобы свободное поле вокруг было не меньше высоты эмблемы КФУ.

Исключение могут составлять случаи, когда логотип находится на фотографии или иллюстрации.



Эмблема университета

Варианты цветового решения

Основная версия – цветная

Цветной знак и черное наименование вуза на белом фоне, также возможно использование золота (например, в наружной рекламе, вывеске).

Синяя версия (выворотка)

Допускается белый знак (выворотка) на бирюзовом или синем фоне.

Черно-белая версия

используется только в том случае, когда основные версии не подходят (например, в одноцветных бланках, тиснении, печатях).

основная версия



белая версия (выворотка)



черно-белая версия



золото





Эмблема университета

Фирменная цветовая палитра

Носители фирменного стиля следует оформлять с использованием рекомендуемых цветов.

Запрещается создание макетов, в которых бы доминировали неосновные цвета.

На приведенной схеме фирменная цветовая палитра представлена в нескольких основных цветах – моделях для различных способов воспроизведения.

Pantone можно использовать при печати в две и более краски (для эффективной передачи корпоративных цветов возможно использование красок Pantone и при полноцветной печати).

Модель **CMYK** используют при полноцветной печати.

Модель **RGB** используют для обозначения цветов в электронных носителях информации (например, web-сайт, презентация, электронный интерфейс).

Модель **Oracal** используют для обозначения цветов при оформлении интерьеров и экстерьеров зданий, производственных объектов, транспортных средств и т. д. Рекламные макеты, буклеты, другие печатные материалы, наружные или внутренние вывески, баннеры в Интернете, телевизионная реклама создаются с использованием основных фирменных цветов.

основная палитра

ПУРПУР	Pantone 249 C	C M Y K 4; 100; 0; 49	ORACAL 040
СИНИЙ	Pantone 647 C	C M Y K 100; 50; 0; 30	ORACAL 086
ЗОЛОТО	Pantone 465 C	C M Y K 0; 20; 60; 20	ORACAL 091
СИНИЙ	Pantone 653 C	C M Y K 90; 45; 5; 15	ORACAL 052
ЧЕРНЫЙ	Pantone Black C	C M Y K 0; 0; 0; 100	ORACAL 070
ЗОЛОТО	Pantone 871 C	C M Y K 0; 20; 100; 70	ORACAL 092

дополнительная палитра

ЖЕЛТЫЙ	Pantone 129 C	C M Y K 0; 10; 70; 0	ORACAL 025
ЖЕЛТЫЙ	Pantone 122 C	C M Y K 0; 20; 80; 0	ORACAL 021
ПУРПУР	Pantone 683 C	C M Y K 30; 100; 33; 10	ORACAL 042
ПУРПУР	Pantone 259 C	C M Y K 50; 100; 33; 10	ORACAL 043



Эмблема университета

Корпоративный шрифт «Европа»

Корпоративным шрифтом является Европа, который используется при разработке всей рекламной продукции.

Подписи к иллюстрациям (если они необходимы) делаются курсивом или жирным курсивом. Такие начертания нельзя использовать для заголовков или в основном тексте.



Для установки шрифтов в систему Windows необходимо выполнить следующие действия:

1. Вставить прилагающийся к данному руководству диск.
2. Открыть панель управления (Control Panel).
3. Выбрать папку «Шрифты» (Fonts).
4. В меню «Файл» (File) выбрать опцию «Установить новый шрифт» (Install New Fonts).
5. В открывшемся окне «Добавить шрифты» (Add Fonts) выбрать прилагаемый диск, а на нем — файлы **Evropa**.
6. После того, как названия шрифтов появятся в поле «Список шрифтов» (List of fonts), нажать на кнопку «Выделить все» (Select all).
7. Отметить галочкой опцию «Копировать в папку «Шрифты»» (Copy fonts to Fonts folder).
8. Нажать кнопку «Установить» (OK).



Эмблема университета

Примеры неправильного использования эмблемы

При использовании эмблемы КФУ запрещается:

произвольно менять пропорции фирменного блока


добавлять к эмблеме дополнительные элементы

деформировать эмблему или отдельные ее элементы

использовать ненормативный цвет




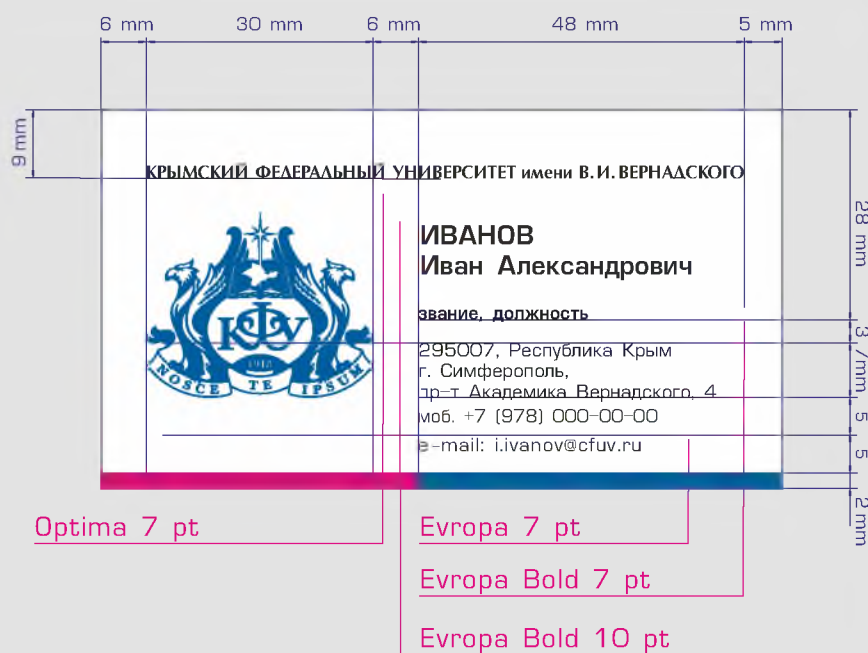
Минимальный размер: 15 мм





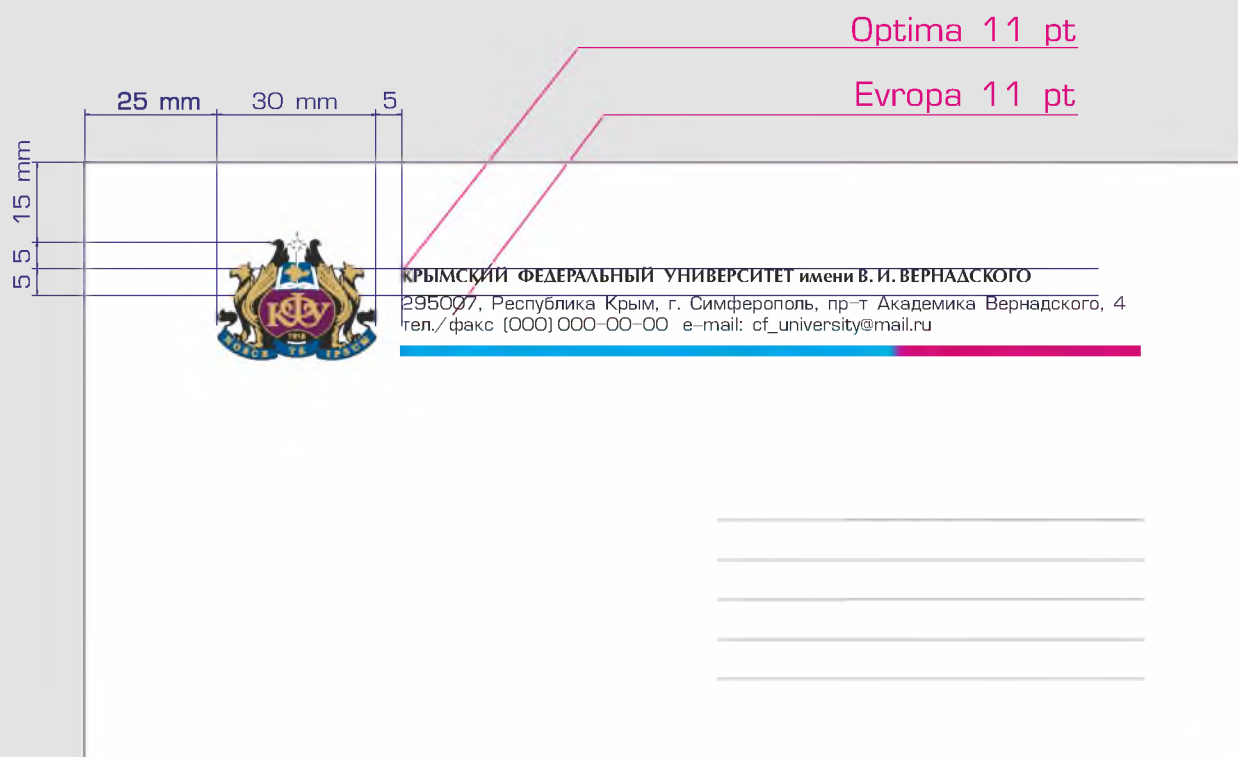
Визитные карточки

Размеры: 90 x 60 mm





Конверт (Е65)



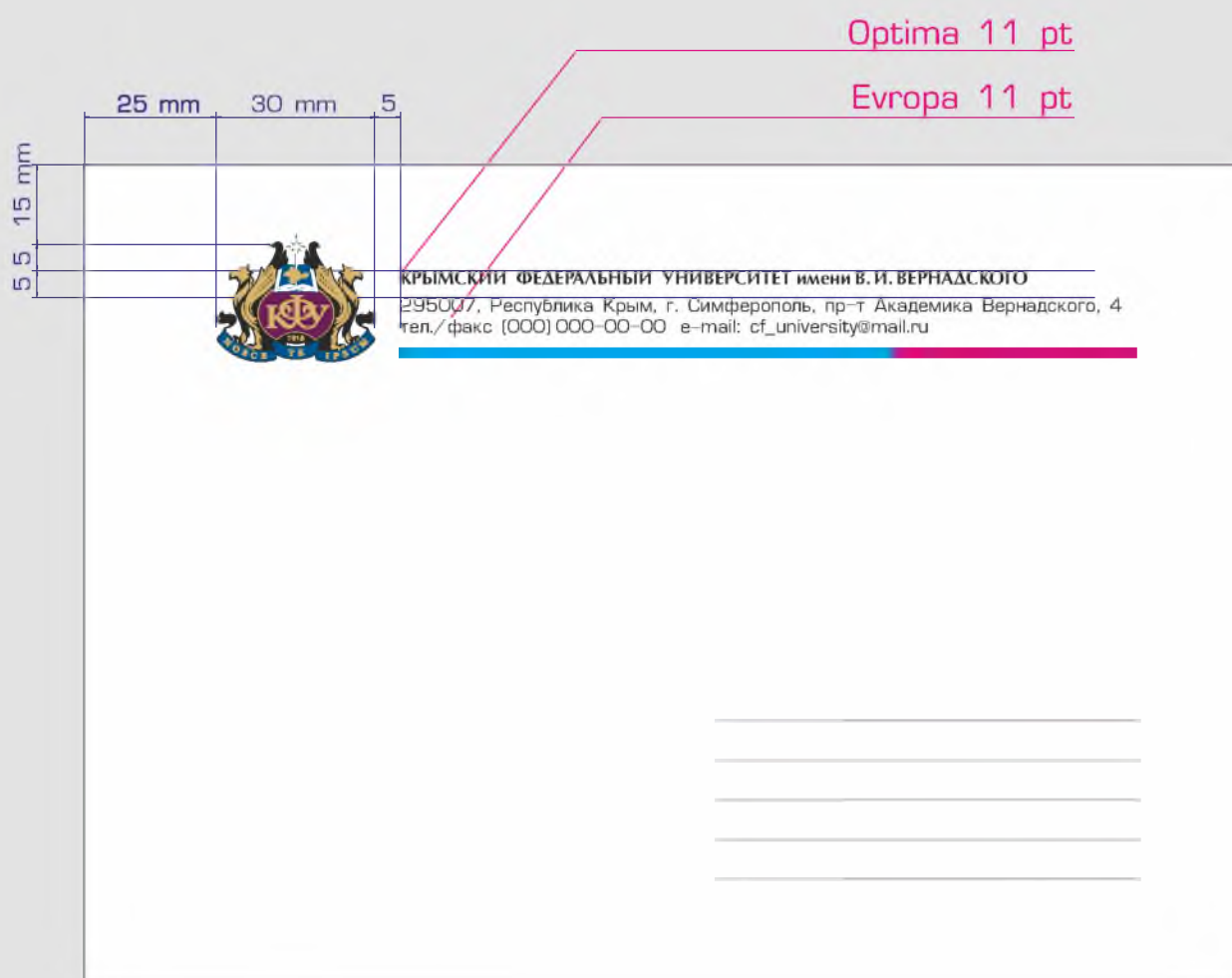
Optima 11 pt

Evropa 11 pt

Размеры: 220 x 114 mm



Конверт (С5)

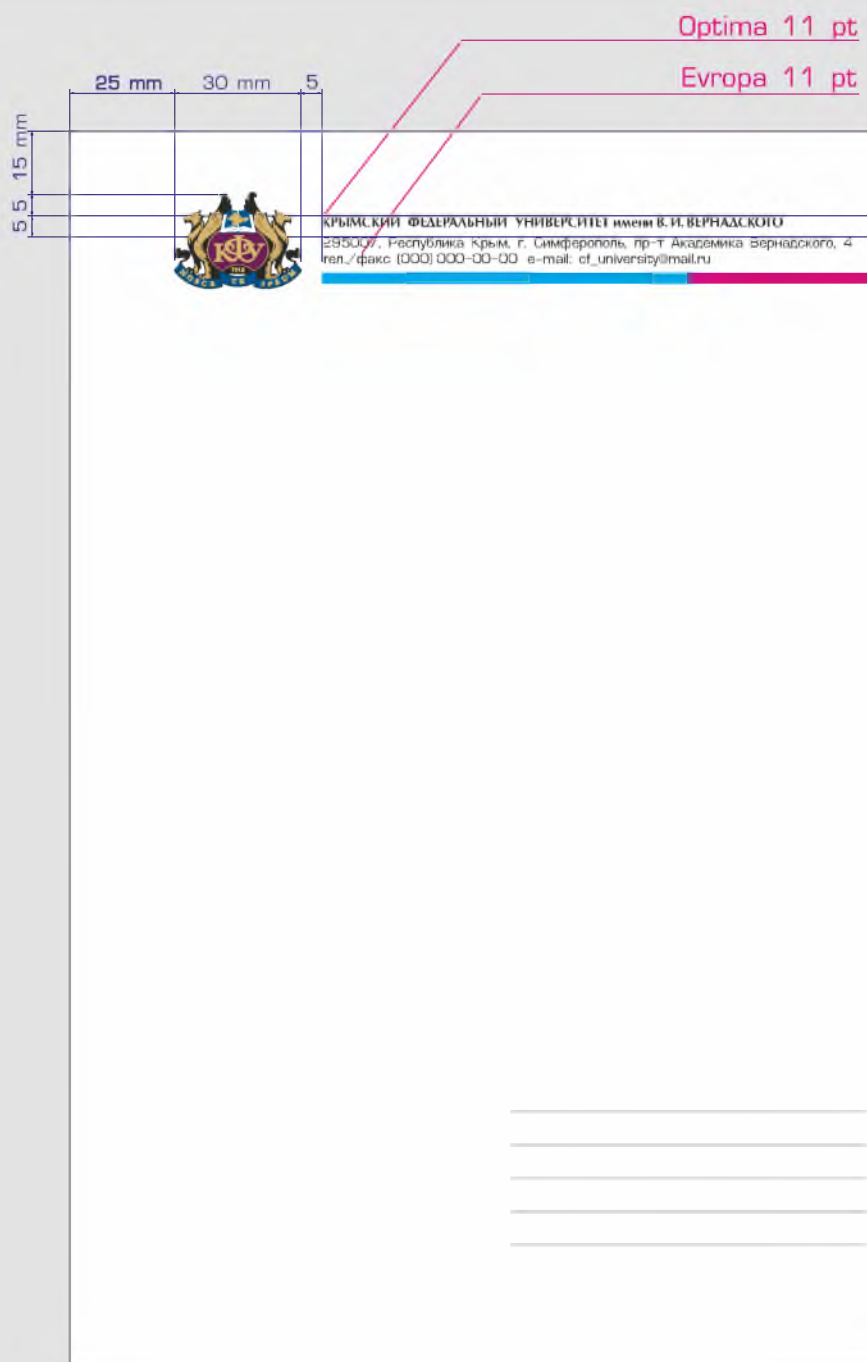


Размеры: 229 x 162 mm



Конверт (C4)

Размеры: 324 x 229 mm





Имиджевая полиграфия

Папка






Корпоративный интегратор

Корпоративным интегратором называется оригинальная сетка для создания рекламной и представительской продукции (обложки буклетов, листовки, стенды).

Сетка макета состоит из трех горизонтальных блоков: верхнего (имиджевого), среднего (графического), нижнего (информационного).

При использовании интегратора эмблема КФУ всегда располагается в верхнем правом углу. Все остальные элементы композиции могут располагаться свободно.





Обложка брошюры


Обложка брошюры должна быть выполнена в сине-белых цветах в гармонии с графическими элементами, например, пунктирной сеткой. Фотографии и другие изображения могут размещаться на черном фоне в сетке.

Фирменный блок


Изображение или иллюстрация

Пунктирная сетка (опционально)

Название брошюры



Рамки (пространство) для расположения изображений, иллюстраций, подписей, которые размещены на обложке.





Сертификат



КРЫМСКИЙ ФЕДЕРАЛЬНЫЙ
УНИВЕРСИТЕТ имени В. И. ВЕРНАДСКОГО

СЕРТИФИКАТ

Настоящим удостоверяется, что

Иванов Григорий Петрович

с 18 декабря по 30 декабря 2015 года
участвовал в семинаре в
Крымском федеральном университете имени В. И. Вернадского
по программе:

**«Основы организации
и проведения учебных курсов»**

Ректор
Крымского федерального
университета имени В. И. Вернадского _____ /Ф. И. О./


№ 3567-И
выдан 30 декабря 2015 года
г. Симферополь





Грамота

Использование – согласно коллективному договору, приложение 5 («Положение о почетных знаках и отличиях ФГАОУ ВО «КФУ им. В. И. Вернадского»).





Диплом

Использование – согласно коллективному договору, приложение 5 («Положение о почетных знаках и отличиях ФГАОУ ВО «КФУ им. В. И. Вернадского»).





Благодарность

Использование – согласно коллективному договору, приложение 5 («Положение о почетных знаках и отличиях ФГАОУ ВО «КФУ им. В. И. Вернадского»).





Почетная грамота

Использование – согласно
коллективному договору,
приложение 5 («Положение
о почетных знаках и
отличиях ФГАОУ ВО «КФУ
им. В. И. Вернадского»).





Имиджевая полиграфия

Удостоверение





Имиджевая полиграфия

Обложка сборника научной конференции





Стенд

Имиджевая полиграфия





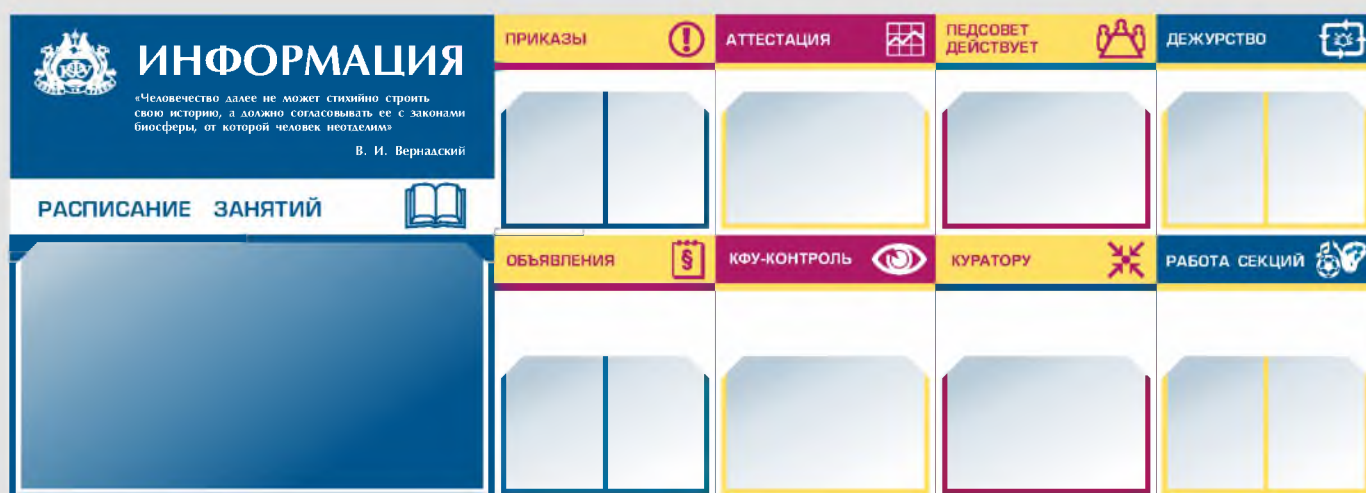
Имиджевая полиграфия

Блокнот





Информационный стенд, таблички для помещений



КАБИНЕТ 326

**КРЫМСКИЙ ФЕДЕРАЛЬНЫЙ УНИВЕРСИТЕТ
имени В. И. Вернадского
Таврическая академия**

**ЗАВЕДУЮЩИЙ КАФЕДРОЙ МЕТОДИКИ ПРЕПОДАВАНИЯ
ФИЛОЛОГИЧЕСКИХ ДИСЦИПЛИН**



Имиджевая полиграфия

Табличка для куверта, бейдж





Имиджевая полиграфия

Настольный календарь

Размер календаря:
200 x 320 мм

Формат фриз:а:
95 x 200 мм





Имиджевая полиграфия


Настенный календарь





Имиджевая полиграфия


Приглашение





Имиджевая полиграфия

Поздравительная открытка



Уважаемый (ая).....

будем рады видеть Вас

.....

.....

.....



Имиджевая полиграфия

Плакат





Имиджевая полиграфия

Рекламный ситилайт





Имиджевая полиграфия

Выставочное место





Имиджевая полиграфия

Наклейки





Имиджевая полиграфия

Оформление транспорта





Сувенирная продукция

Футболки, бейсболки





Сувенирная продукция

Пакеты, портфели





Сувенирная продукция

Значки, кружки





Сувенирная продукция

Юбилейная медаль, брелок, магнит, флешка





Сувенирная продукция

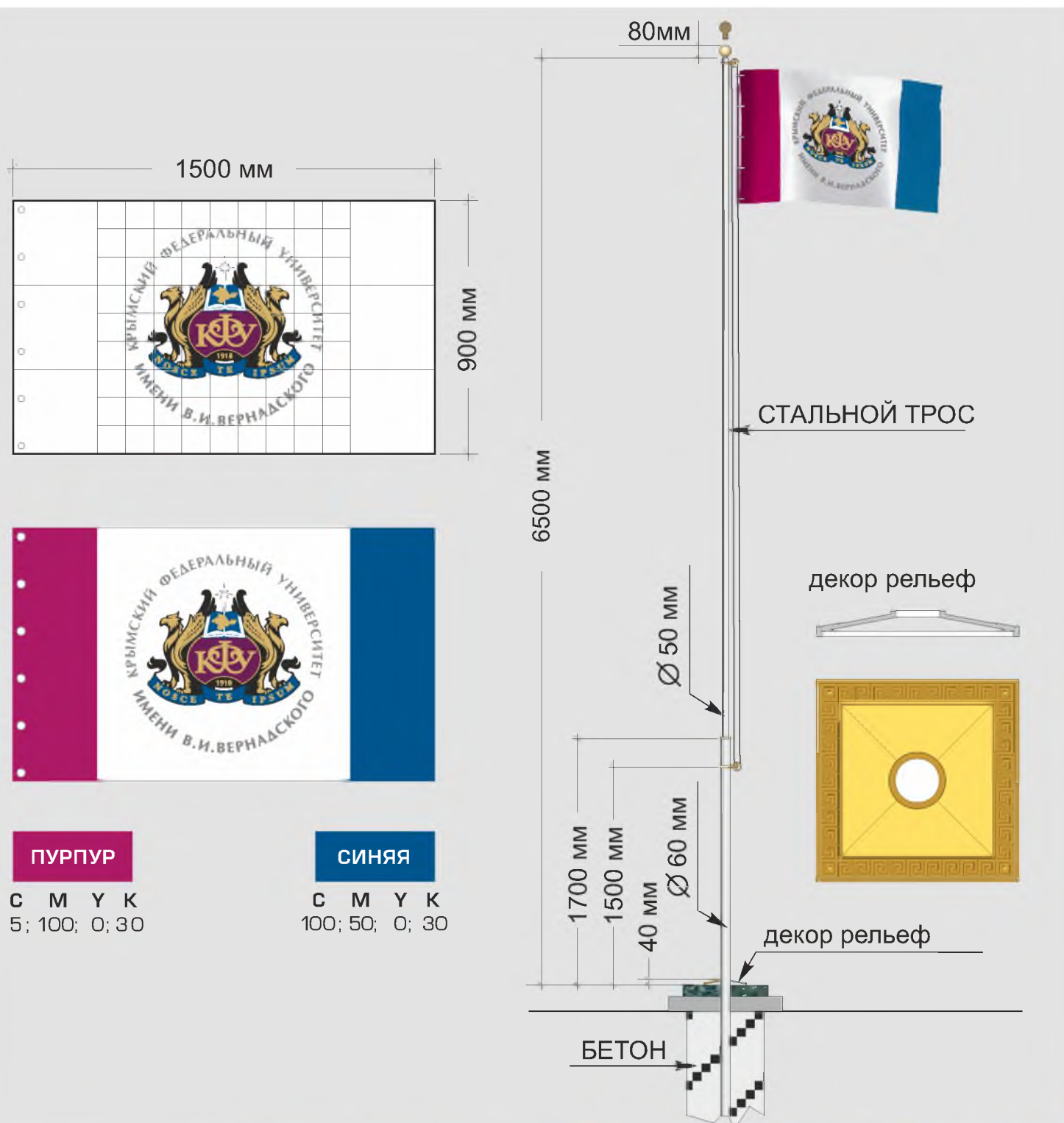
Ручки, футляр





Сувенирная продукция


Флаг, флагшток





Сувенирная продукция

Флажок, вымпел

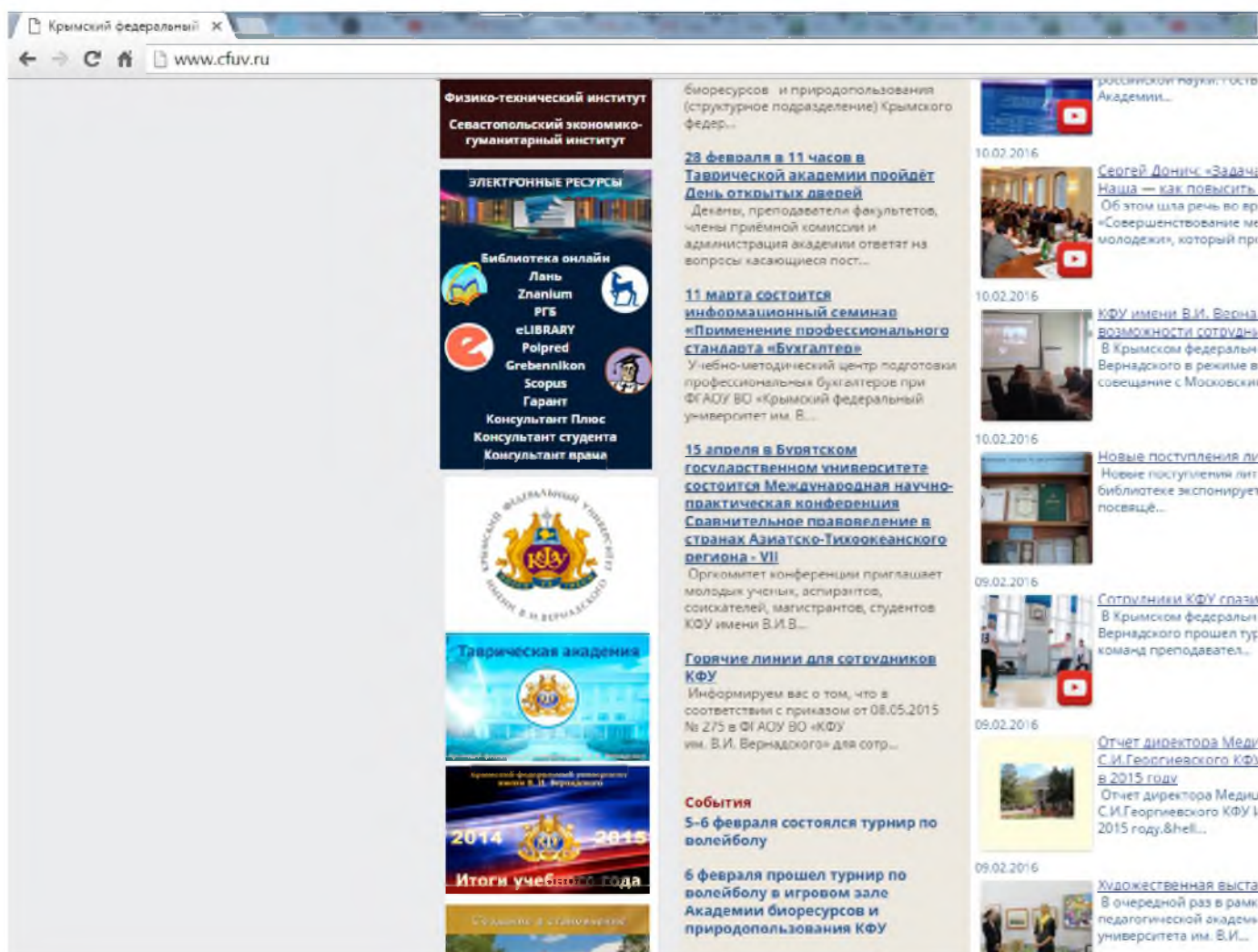




Сувенирная продукция

Зонт







Шаблон презентации

